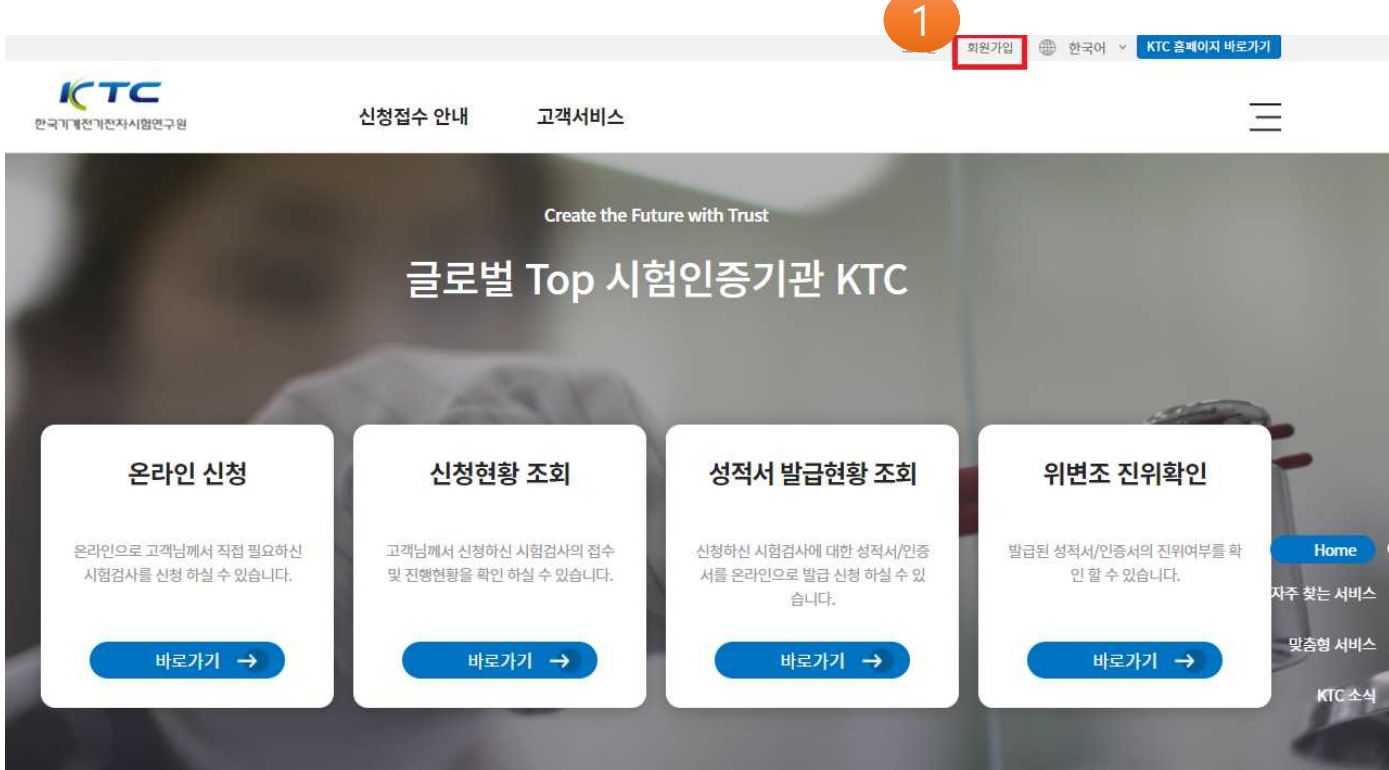


고객포털 계량 형식승인 신청 매뉴얼

✓ 회원가입

Chrome, Microsoft Edge를 사용하여 고객포탈 로그인 페이지 접속합니다.
<http://cs.ktc.re.kr/>

※ 2022년 6월15일 Internet Explorer의 서비스 종료로 인하여 더 이상 사용하지 않습니다.



1. 오른쪽 상단 회원가입 메뉴를 선택하여 회원가입을 합니다.

연구원은 회원가입 및 시험, 인증 등 연구원 서비스 제공을 위하여 아래와 같이 개인정보를 수집하고 있습니다.

※ 휴대폰번호는 나이스평가정보에서 인증받은 휴대폰번호를 사용하고 있습니다.

- 필수항목 : 성명,휴대전화번호, 이메일, ID, 비밀번호, 전화번호, (기업회원의 경우)내/외국인 구분, 직위, (개인회원의 경우) 주민등록번호, 주소, 국가, 지역(시, 군, 구)
- 개인정보 수집방법 : 홈페이지(회원가입) 및 시험, 인증 등 연구원 서비스제공
- 수집근거 : 정보주체의 동의, (필요시)주민등록번호의 수집은 부가가치세법 제32조에 따라 수집합니다.
- 인터넷 서비스 이용과정에서 아래 개인정보 항목이 자동으로 생성되어 수집될 수 있습니다.

이용동의 ☒ 동의함 ☐ 동의안함 (동의해야만 회원가입 가능)

고유식별정보 처리 동의 (개인회원)

개인정보보호법 제24조에 의거 고유식별정보(주민등록번호)를 처리할 경우 별도로 정보주체의 동의를 받아야 합니다.

[개인정보 수집·이용에 관한 사항]을 확인하시고 동의여부를 결정하여 주시기 바랍니다.

이용동의 ☒ 동의함 ☐ 동의안함(동의해야만 개인회원 가입가능)

회원의 탈퇴

가. 회원님들이 더 이상 회원으로의 활동을 원치 않으시면 즉시 탈퇴하실 수 있습니다.

나. 회원탈퇴시 회원님의 개인정보는 즉시 삭제됩니다.

1

☒ 회원 약관, 개인정보의 수집 및 이용, 고유 식별 정보 처리에 모두 동의합니다.

2

☒ 기업회원 ☐ 개인회원

※ 기업 소속 담당자인 경우 기업회원을, 기업 소속이 아닌 경우 개인회원을 선택하십시오.

3

취소

확인

1. 이용약관동의에 체크 ☒ 하여 동의합니다.
2. 기업회원 / 개인회원을 선택합니다.
3. **확인** 버튼을 선택합니다.

회원 가입



기업회원

업체정보 ※ 업체를 먼저 선택하세요.

업체 선택	<div>1</div> <div></div>		
국가*	한국	사업자등록번호*	-
업체명*		업체영문명	
대표자명*		대표자영문명	
기업구분*		대표이메일*	
대표전화번호*		대표팩스번호	
사업장주소*	<div>주소검색</div>		
영문주소	<div>지도검색</div>		
지역(시.군.구)*	<div></div>	<div>영추가</div> <div>영삭제</div>	
업종		<div><input type="checkbox"/> 계산서 담당자</div> <div>전화번호</div> <div>이메일</div>	
업태			

※ 기업회원의 경우

1. 업체 선택 조회 버튼을 클릭하여 가입하려는 업체를 선택한 후 회원가입을 진행합니다.

※ 로 표시된 항목은 필수 입력 사항입니다.

회원 가입



개인회원

회원정보

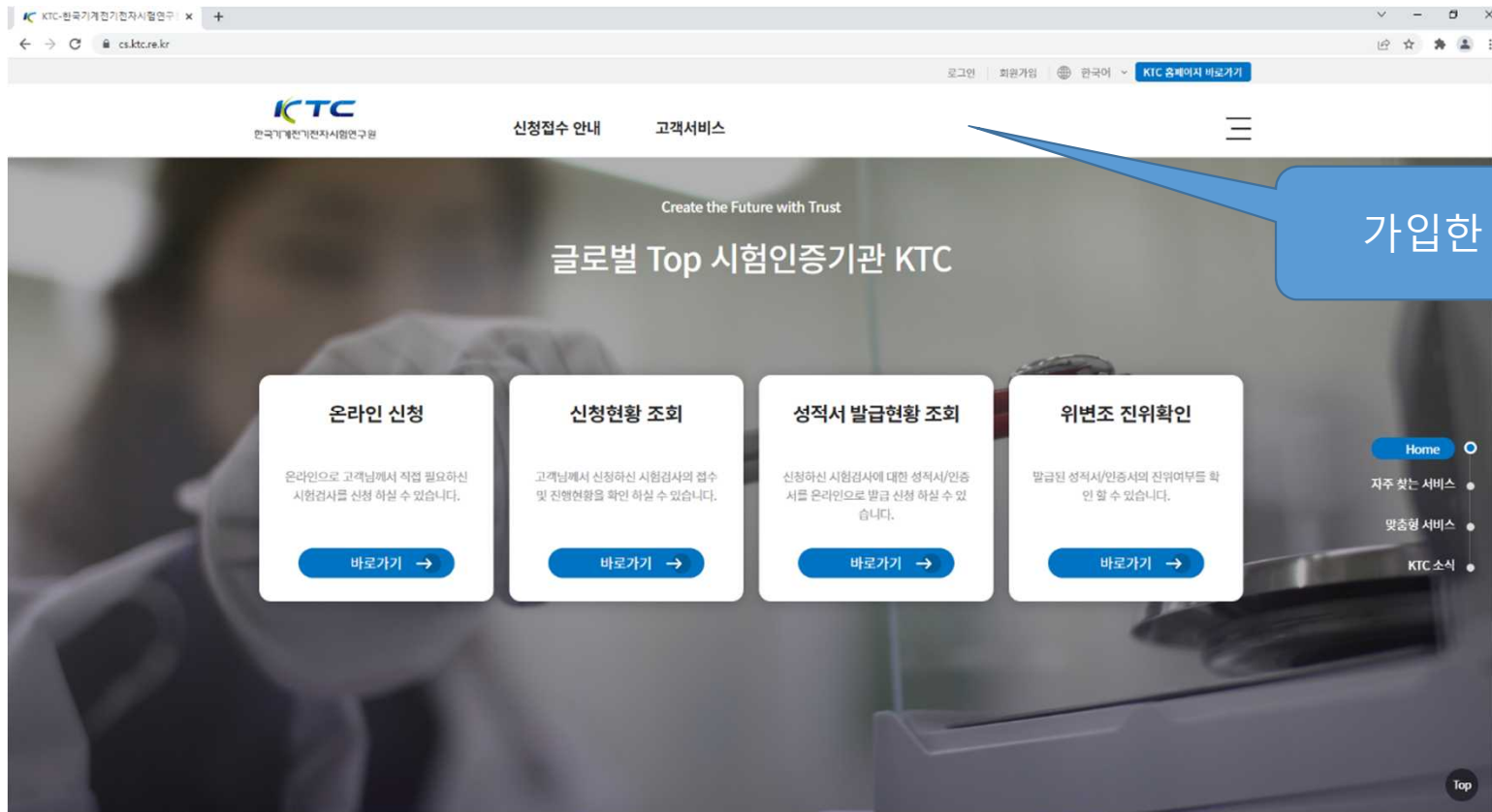
성명*	<input type="text"/>	실명인증	휴대전화번호*	<input type="text"/>
ID*	<input type="text"/>	중복확인	주민등록번호*	<input type="text"/> 주민등록번호 13자리를 입력해주세요 (- 제외)
비밀번호*	<input type="password"/>		비밀번호 확인*	<input type="password"/>
전화번호*	<input type="text"/>		팩스번호	<input type="text"/>
이메일*	<input type="text"/>		언어	한국어
주소*	<input type="text"/> 주소검색			
국가*	한국	지역(시.군.구)*	<input type="text"/>	
담당업무명	<input type="text"/>			

3


가입

1. 실명인증을 통해 회원정보(성명)을 입력합니다.
2. 가입할 ID, 비밀번호, 전화번호 등 회원정보를 입력합니다.
※ 로 표시된 항목은 필수 입력 사항입니다.
3. 가입 버튼을 선택하여 가입완료 합니다.

✓ 온라인 신청



1
가입한 ID로 로그인합니다.



한국기계전기전자시험연구원

[KTC고객](#)
[로그아웃](#)
[한국어](#)
[KTC 홈페이지 바로가기](#)

신청접수 안내

1 온라인 신청

나의 시험현황

고객서비스

회원정보

온라인 신청

시험신청

제품 및 시험분류 선택

(고객포털)제품 및 시험분류 선택

STEP 1

STEP 2

STEP 3

STEP 4

신청 구분*

☒ 시험
 ☐ 제품

기존신청내역

조회

시험 분류

-전체-

-전체-

시험중분류명

검색어를 입력하세요

초기화

시험 분류(복)

No

☐

성능인증시험
 성능평가시험
 소프트웨어보안시험
 의료기기
 전파/무선통신
 화학환경
 효율관리제도
 품질인증
 해외인증
 2 계량

시험 대분류

시험중분류

조회 결과가 없습니다.

다음

1. 온라인 신청 메뉴를 클릭하여 시험을 신청합니다.
2. 시험분류 : 계량 선택합니다.

(고객포털)제품 및 시험분류 선택



STEP 1
제품/시험분류 선택

STEP 2
공동정보 입력

STEP 3
특화 정보 입력

STEP 4
신청완료

신청 구분* ☒ 시험 ☐ 제품

기존신청내역

조회

시험 분류

계량



-전체-



시험중분류명

검색어를 입력하세요

초기화

시험 분류(복수 선택)

No		시험 대분류	시험중분류
1	<input checked="" type="checkbox"/>	계량	형식승인
2	<input type="checkbox"/>	계량	검정

2

다음

1. 시험분류 항목에서 형식승인 체크박스 ☒을 선택합니다.
2. 다음 버튼을 선택합니다.

기타요구사항

기타요구사항	
기타항목1	
기타항목2	

제품정보 : 성적서 기재정보

1

제품분류*				제품조회	초기화	 <div>사진등록</div>
품목(제품)*				입고시료조회		
제품사양						
모델명						
규격						
정격						
시험품구성수	시료수		기타부속품수		박스수	

이전

다음

"신청자 정보", "계산서 발행 정보" 가 가입된 정보와 맞는지 확인 합니다.
 변경을 원할 경우 **담당자 변경**, **업체검색** 버튼을 통해 변경합니다.
 1. **제품조회** 버튼을 선택해야 제품을 선택합니다.

KTC 한국기계전기전자시험연구원

신청접수 안내 온라인 신청 나의 시험현황 고객센터 회원정보

온라인 신청 시험신청 제품 및 시험분류 선택

기타요구사항
기타항목1
기타항목2

제품정보 : 성적서 기재장

제품분류*
품목(제품)*
제품사양
모델명
규격
정격
시험품구성수
시료수

시험분류별 제품 조회

시험분류 계량 형식승인 -전체- 조회 초기화

제품명

전체 15 / 15건

	제품대분류	제품중분류	제품세분류	제품명
10	계량기기	전력계량기기	전기자동차 충전기	전기자동차 충전기
11	계량기기	전력계량기기	전력량계	전력량계
12	계량기기	질량계량기기	분동	분동
13	계량기기	질량계량기기	비자동저울	전기식지시저울
14	계량기기	질량계량기기	비자동저울	접시지시및판지시저울


☐ 교류 전자식_유효_옥내용_3상 단독
 ☐ 교류 전자식_유효_옥내용_3상 변성기부계기
 ☐ 교류 전자식_유효_옥외용_단상단독

☐ 교류 전자식_유효_옥외용_단상 변성기부계기
 ☒ 교류 전자식_유효_옥외용_3상 단독
 ☐ 교류 전자식_유효_옥외용_3상 변성기부계기
 ☐ 교류 전자식_유효_옥내용_단상단독

닫기 선택

1. 시험을 원하시는 제품명을 선택합니다. (예시:전력량계)
2. 제품에 따른 사양을 선택합니다. (선택을 안해도 신청이 가능합니다)
3. **선택** 버튼을 선택합니다.

제품정보 : 성적서 기재정보

제품분류*	계량기기	전력계량기기	전력량계	제품조회	초기화	 사진등록
품목(제품)*	전력량계			입고시료조회		
제품사양	교류 전자식_유효_옥외용_3상 단독					
모델명	KTC123					
규격						
정격						
시험품구성수	시료수	3	기타부속품수		박스수	3

이전

2

다음

1. 모델명, 규격, 정격, 시험품구성수 등 시험제품에 맞게 선택합니다. (필수사항이 아니므로 입력하지 않아도 됩니다)
2. 다음 버튼을 선택합니다.

공통정보2(성적서)

> 성적서정보

시험구분	형식승인(신규)		
성적서 구분 *	<input checked="" type="checkbox"/> 국문 <input type="checkbox"/> 영문	성적서 부분	국문 영문
성적서 용도 *	<input type="radio"/> 품질관리용 <input type="radio"/> 자체참고용 <input type="radio"/> 제출용 <input checked="" type="radio"/> 기타 <input type="text" value="형식승인용"/>		
성적서 기재제품명	<input type="text" value="전력량계"/>		
성적서 유형	<input checked="" type="checkbox"/> 전자문서 (온라인 인쇄) * 1회만 인쇄 가능 <input type="checkbox"/> 추가신청 (KTC발행)		
업체명	<input type="text" value="KTC고객"/>		
수령자	<input type="text" value="KTC고객"/>	연락처	010 - 1234 - 5678

구비서류 ! 하용기능화장지

양식다운로드

계량기의 사용설명서	<input type="text"/>	파일추가
계량기의 분해조립도	<input type="text"/>	파일추가
각 부분의 회로도 및 부품목록	<input type="text"/>	파일추가
계량기의 봉인방법 및 관련도면	<input type="text"/>	파일추가
그 밖에 형식승인기준에 따라 제출하여야하는 서류(제조업등록증, 사업자등록증, 공장등록증)	<input type="text"/>	파일추가
KS표시 인증을 획득한 경우 KS인증서 사본	<input type="text"/>	파일추가
전자장치 등에 대한 동일계열 확인 서류	<input type="text"/>	파일추가

"성적서정보", "구비서류", "그외 기타첨부" 에 시험 제품에 대한 정보를 입력 및 파일 추가합니다.

계량기정보 입력

계량기 종류*	전력량계	대표 모델명	KTC123
---------	------	--------	--------

(특화)규격 및 형식(전력량계)

형식구분*	-선택-	계기구분*	-선택-
상및 선식*	-선택-	기준전압*	=직접입력= V <input type="text"/> V
기준전류*	=직접입력= <input type="text"/> A <input type="text"/> A	최대허용 전류*	<input type="text"/> A
승인서 전류표기값*	<input type="text"/> A	기준주파수*	60 Hz
유효등급*	-선택- 급	유효계기정수*	<input type="text"/> -선택-
무효등급*	-선택- 급	무효계기정수*	<input type="text"/> -선택-
사용환경에따른정수	-선택-	정격최대수요시한	<input type="text"/> 분
계량방향	-선택-	형식명*	<input type="text"/>
접속구조	-선택-	SW버전	<input type="text"/>
검정 유효기간에 따른 분류	-선택-		
기타사항	<input type="text"/>		

시험을 원하는 제품의 규격 및 형식을 작성합니다.
 ※ 로 표시된 항목은 필수 입력 사항입니다.

고객 접수 메모

				행추가	행삭제
No	작성 부서	작성자명	메모 내용	삭제	
1	+	KTC고객		삭제	

1

이전

임시 저장

다음

전달할 내용을 있을 경우 **행추가** 버튼을 선택하여 메모를 남깁니다.
1. **다음** 버튼을 선택합니다.

3. 보유기간 : 5년

4. 동의를 거부할 권리 및 불이익

- 위의 개인정보 수집 및 이용에 대하여 동의를 거부할 권리가 있으며, 동의 후에도 언제든지 철회 가능합니다. 다만, 동의를 거부할 경우 연구원이 제공하는 각종 서비스에 제한을 받을 수 있으며, 철회 후에는 위의 기재된 수집이용 및 목적과 관련된 분쟁해결, 민원처리, 법령상 의무이행 등을 위하여 필요한 범위 내에서만 제한적으로 보유, 이용됩니다.

위와 같이 개인정보를 수집 및 이용하는데 동의하십니까?

☒ 예

☐ 아니요

개인정보 제3자 제공 내역

1. 개인정보 항목

- 성명, E-mail, 전화번호, 핸드폰번호, FAX, 주소, 사업장정보(회사명, 연락처, 주소)

※ 본 동의 이전에 발생한 개인정보뿐만 아니라, 향후 발생하는 개인정보를 포함합니다.

2. 수집이용 및 목적

- 고객설문조사, 우편 업무, 연구원 업무 안내 및 관련 법령에 따른 자료 제공 등을 위하여 제3자 제공

※ 본 동의 이전에 발생한 개인정보뿐만 아니라, 향후 발생하는 개인정보를 포함합니다.

3. 보유기간 : 1년

4. 동의를 거부할 권리 및 불이익

- 위의 개인정보 제3자 제공에 대하여 동의를 거부할 권리가 있으며, 동의 후에도 언제든지 철회 가능합니다. 다만, 동의를 거부할 경우 연구원이 제공하는 각종 서비스에 제한을 받을 수 있습니다.

위와 같이 개인정보를 제3자에게 제공하는데 동의하십니까?

☒ 예

☐ 아니요

(해당 시) 고유식별정보 처리 내역

1. 연구원은 원칙적으로 고유식별정보를 수집,이용하지 않습니다. 다만 시험.인증 등 연구원 서비스를 공급받는 자가 사업자가 아닌 경우, 세금계산서 발급을 목적으로 부가가치세법 제32조에 따라 주민등록번호를 수집,이용 할 수 있습니다.

1

미동의

신청

개인정보 수집 및 이용 내역에 동의합니다.

1. **신청** 버튼을 선택합니다. -> 신청완료 후 신청번호 확인이 가능합니다.

☰ 나의 시험현황

시험 진행현황

신청 현황 목록

(고객포털)신청 현황 목록

?

시험 분류	-전체-	-전체-	신청일	2022-02-16 ~ 2022-03-16	<div>조회</div> <div>초기화</div>
진행상태	-전체-	신청번호	신청번호를 입력하세요.		
업체명	업체명을 입력하세요.		접수번호	접수번호를 입력하세요.	
제품명	제품명을 입력하세요.		조회 구분	-전체- 검색어를 입력하세요	

신청현황 전체 57건 | 1/6 페이지 10

<input type="checkbox"/>	No	신청번호	접수번호	시험분류	제품명 (모델명)	업체명 (신청자)	신청일	접수처리 담당자	공급가액 (최종수수료)	수납여부	진행상태	시험 (시험)
<input type="checkbox"/>	1	RQ22031600077	접수상세	계량 (형식승인(신규))	전력량계 (KTC123)	KTC고객	2022-03-16		0	미납	신청완료 시험진행상태	
<input type="checkbox"/>	2	RQ22031600013	Q2022-00046 접수상세	품질인증 (Q마크)	Q마크제품	KTC고객	2022-03-16	윤숙희	3,300,000 (3,630,000)	완납	종결 시험진행상태	

1. 나의 시험현황을 선택하여 신청한 제품 시험에 대한 목록을 확인 할 수 있습니다..
2. 접수상세 버튼을 눌러 본인이 접수한 상세보기를 할 수 있습니다.
3. 시험진행상태 버튼을 눌러 시험 진행 상태를 확인 할 수 있습니다.

나의 시험현황	시험 진행현황	신청 현황 목록
계량방향	-선택-	형식명* ABC
접속구조	-선택-	SW버전
검정 유효기간에 따른 분류	-선택-	
기타사항		

고객 접수 메모

					행추가	행삭제
No	작성 부서	작성자명	메모 내용	삭제		
1		참사업1				

목록

신청확인증 출력

신청취소

회수

신청서 수정

접수상세 화면에서 **신청확인증 출력**, **신청취소**, **회수** 및 **신청서 수정** 버튼을 선택하여 해당 시험에 대한 신청확인증 출력, 신청취소, 회수 및 신청서 수정을 할 수 있습니다.